

freeride boots

▲ 警告

本製品はスキーおよびスキーに付随した目的にのみで使用ください。スキーおよびスノースポーツは危険を伴う行為です。スキーおよびスノースポーツに含まれる危険を理解した上でそれらの行為を行ってください。本製品をご使用になる方は目らの行動に責任を持ち、自分の決断に起因する危険を想定しておく必要があります。ブラックダイヤモンド・フリーライドブーツにはアルバインツーリング(AT)ソールブロックと(または)、スタンダードアルバインソールブロックが付属しています。ATソールは、DIN ISO 13992に適合したツーリングバインディングにご使用ください。アルバインソールは、DIN ISO 9462に適合したアルバインバインディングにご使用ください。アルバイン、バインディングの取り付け、調整、解放機能のテストは専門の知識と技術のあるスキーショップで行ってください。スキーブーツは、スキー/ブーツ/バインディングというシステムの一部であり、使用中に怪我をする可能性もあります。スキー/ブーツバインディングシステムは、解放することによって怪我や死を防ぎたいときに、常に、あるいはいかなる状況でも時放する、というシステムではありません。ブーツ、バインディング・そしてスキーは適切なメンテナンスを施し、定期的に解放機能が正常に作動するかご検をしてください。

本製品をで使用になる前に下記のことにで留意ください。

- ◆取扱説明書の説明文と警告文をすべて読んで理解してください。
- ◆製品の性能と限界について熟知してください。
- ◆道具の使い方についての適切な訓練を積んでください。
- ◆適切なスキー技術を学んでください。
- ◆この警告を読まなかったり守らなかったりした場合死亡や重傷を負う可能性があります!

スキーショップの方へ

本製品に付属のアルバインツーリング(AT)ソールはアルベンバインディング(DIN ISO 9462)には使用できません。バインディングの取り付け・調整の際は、必ず そのバインディングに適したソールであることを確認し、DIN解放値を適切に設定 しテストを行ってください。

> 上記の警告を読まなかったり守らなかったりした場合 死亡や重傷を負う可能性があります

ブラックダイヤモンド フリーライドブーツ

滑る場所を限定したくない? 大丈夫です、ブラックダイヤモンドのスキーブーツは 滑走性能とツア一性能を妥協無きレベルで融合させています。M水ダイレクトコネク トテクノロジーはバーを設置して左右方向の剛性を確保。交換可能なソールブロック はブーツボードにダイレクトにつながり一体感が向上し優れたパワー伝達性能を発揮 します。また前後40°にも可動するウォークモードは比類ない歩行性能を約束。これ らの機能が真に滑る場所を限定しないフリーライドブーツを誕生させました。

機能

- 1.Mxダイレクトコネクトテクノロジー
- 2.トライアックスプロフレーム
- 3.アルバインオーバーラップ構造
- 4.FMx/SMxパワーライナー
- 5.スキー/ウォークモード
- 6.リアカフ内部にオーバーラップ構造を採用。前後40°に動くウォークモード
- 7.取り外し可能なブーツボードにはヒールウェッジを装着可能
- (シバMxの場合+2°が標準)
- 8.カント調整
- 9.交換可能なアルパインとATテック、2種類のMxダイレクトコネクトソール ブロックを標準装備。
- 10.マイクロアジャストバックル

フィット、フレックス、アクセス

ブラックダイヤモンドのフリーライドブーツは、フィット、フレックス、アクセスと いう3つの主な機能において革新をもたらすことで、素晴らしいパフォーマンスと快 適性を実現しました。



フィット

全てのブラックダイヤモンドフリーライドブーツは、熱成形からカント調整、前傾角 度調節まで、幅広いカムタマイズが可能です。また、男性モデルと女性モデルがあり、 カフやスポイラー、ブーツボード前傾角度、アキレス腱のボリュームなどが最適化さ れています。

FMxとSMxパワーライナー

ブラックダイヤモンドライナーブーツは、ネットシェイブフィットテクノロジーに より1日中履いていても快適性、保温性、パフォーマンスを維持できます。全ての ライナーはラスト(足型)に忠実に縫製され、素晴らしいフィット感を実現。また、さらなるカスタマイズのために熱成形することができます。ブラックダイヤモンドの ラストはスキーへの精確なパワー伝達を実現するために、踵とアキレス部に密着し、爪先にびったりとフィットさせています。

1. ツアー時の快適性と足首の動きやすさのためのアーティキュレイテッドゾーン 2. 体温を反射させ保温性を高める金属フォイルを足底に採用

- 3. 爪先の保温性を最大限高めるために新しいラストとシームテープを採用
- 4. 熱成型なしでも性能を発揮できる100mmVシェイプラスト
- 5. 前へのフレックスを一定に保つプラスチックタング
- 6. オプション設定のシングルレースクロージャー用のガイド
- 7.2ウェイストレッチトーボックス
- 8.360°周囲の剛性を確保するプラスチック製力フラップ

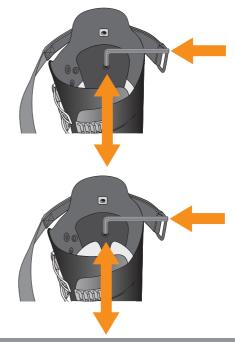


フィット フィット

オプショナルレースシステム



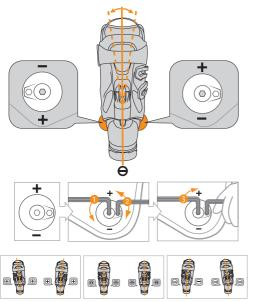
スポイラーオプション

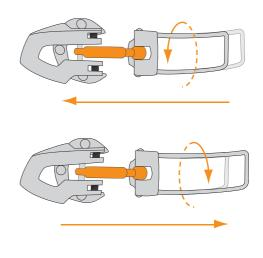


フィット

カント調整機能

マイクロアジャストバックル




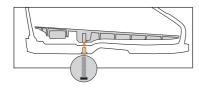


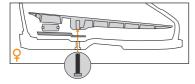
フィット

前傾角度調節機能

ブーツの前傾ポジションは強弱2種類を選ぶことができます。両側のカント調整ネジを外してカフを外し、ロアシェルの金属製前傾ロックフレームの軸を外し、軸受け部のプラスチック製パーツの向きを変えることで調節できます。







日本語

Mx ダイレクトコネクトテクノロジー

ブラックダイヤモンドのフリーライドブーツは革新的なMAダイレクトコネクトテク ノロジーを採用しています。このテクノロジーにより、交換式ソールブロック装着時 の横方向剛性を従来方式より70%も高めています。これはソールブロック交換ので きないオールマウンテンタイプのアルペンブーツと同等、あるいはそれ以上の剛性が あることを示しています。しかも簡単にアルバインソールブロックからATテックソー ルブロックに交換可能です。



トライアックスプロ パワフルで高次元のコントロールが可能な トライアックスプロフレームは 前後左右への高い側性を持っています。

アルパインオーバーラップ構造

ブラックダイヤモンドフリーライドブーツのシェルは、アルバインオーバーラップ構造を採用。高度なダウンヒル性能に必要なナチュラルでしっかりしたフレックスと足首の可動域を実現、さらにツアー時に足首の自由度を高めてくれます。

アクセス アクセス

ブラックダイヤモンドのフリーライドブーツは可動域の広いウォークモードとしっか り固定されるスキーモードの2種類のモードがあります。交換可能な、アルバインま たはATテックソールブロックにより、山岳滑降性能と歩行性能のどちらも望むスキー ヤーにとって究極のブーツと言えます。





日本語

交換可能なソールブロック

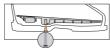




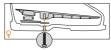


ツアービンディングに対応)

輝側ATブロックソールのテックフィッティングナットは、テックフィッティングス クリューでブーツシェルに完全に固定されていなければなりません。テックフィッ ティングスクリューをテックフィッティングナットとヒールブロックに通してネジ止 めしてください。シバMxとファクターMxのブーツボード下にヒールウェッジを入れ て前傾角度を強くする場合は、長いシルバーのスクリューでブーツボードとシェルを 固定してください。



ヒールウェッジを入れない場合は短い黒色のスクリ ューを使用して下さい。



ヒールウェッジを入れる場合は長い銀 色のスクリュ 一を使用して下さい。

スキーヤーが守るべきこと

下記のことを守って安全にスキーを楽しんでください。

- ◆常にコントロールされたスキーを行い、安全に止まったり人や障害物 を避けられる速度で滑ってください。
- ◆前方を滑っているスキーヤーに優先権があります。前方のスキーヤー にぶつからないようにする責任があります。
- ◆滑走の妨げになる場所や、上から滑ってくるスキーヤーから見えない 場所では立ち止まらないでください。
- ◆滑り出すときやコースに合流するときは、後方を確認し、上から来る スキーヤーに進路を譲るようにしてください。
- ◆必ず流れ止めやスキーブレーキを使用してください。
- ◆スキーエリアに立てられた標識や警告看板をよく確認し、閉鎖された エリアには立ち入らないでください。
- ◆リフトに乗車する前に、安全な乗降の仕方を学んでおいてください。

日本語

使用上の注意

- ◆ブーツをバインディングに装着する際、ブーツソール(爪先と踵を含む)に付着した汚れ、泥、土、雪、氷を取り除いてください(必要ならばスキーボールを用いて取り除いてください)。
- ◆摩耗したソールではバインディングの解放機能が正常に作動しない可能性があり、怪我をする確率が高くなります。ブーツソールの状態を定期的にチェックし、不安がある場合は専門のスキーショップで見てもらってください。
- ◆ ブラックダイヤモンドイクイップメント社のスキーブーツは、雪上ス キーだけのために作られています。橇 スノーボード、スノートレッ キングなど他のスノースボーツでの使用は危険です。ブラックダイヤ モンドイクイップメント社は、自社のスキーブーツが雪上スキー以外 の行為に使用された場合の検節は一切行っていません。
- ◆正しくフィットしたブーツを履くことにより、ベストな状態でスキーができます。ブラックダイヤモンドブーツをご購入の際は、取り扱い店スタッフのアドバイスを受け、自分の足に正しくフィットするブーツを慎重に選んでください。大きすぎるブーツでは脚の動きをスキーに伝えることができません。また小さすぎるブーツは傷みの原因となります。
- ◆ウィンタースポーツ用のソックスを履いてください。ソックスの厚みとサイズは、ソックスを履いたときに足がブーツの中でぴったりとフィットし、快適なものを選んでください。

メンテナンス

- ◆ブーツとバインディングは清潔な状態を保ってください。ブーツやバインディングに付着した汚れは不要な摩擦を生じさせ、バインディングの解放機能が正常に作動しない可能性があり、怪我をする確率が高くなります。スキー用具を輸送する際は常に傷まないように保護されている必要があります。スキーバッグや専用のバインディングカバーを使用してください。
- ◆汚れたブーツは石けんと水で洗ってください。その他のケミカル剤は 使用しないでください。
- ◆ ライナーを乾燥させるときはストーブ、ラジエーター式暖房、ドライヤーなどの熱源からは遠ざけてください。
- ◆シーズンオフや長期間使わずに保管する際は、シェルとライナーをよく乾燥させてください。保管するときはバックルを緩く締め、ボアクロージャーや靴組はゆるめた状態で)、乾燥した場所に(できればビニール袋に入れて)、熱や直射円光を解けて保管してください。
- ◆ひどく傷んだりダメージを受けたりしたブーツは修理するか使用を止めてください。

限定付き品質保証

私たちは私たち自身が使う道具を製品化していますので、その製品に自信を持っています。もしあなたが商品を受け取った時点で、何らかの理由で製品にご満足いただけなかった場合、交換又は返金いたします。ブラックダイヤモンド社は全ての製品に対し、その製品が実際に使用できる期間中に原材料や製造上の不具合が無いことを保証すると共に、不具合が発生した場合は、ブラックダイヤモンド社の裁量により修理又は交換することを保証します。通常の損耗や傷、改造、間違った使い方、あるいは事故による損傷については妥当な金額で有料修理となる場合があります。

ブラックダイヤモンド日本総代理店

株式会社ロストアロー

〒 350-2213 埼玉県鶴ヶ島市脚折 1386-6

Tel: 049-271-7113(ユーザーサポート) E-mail: info@lostarrow.co.jp www.lostarrow.co.jp